



GOVERNO DO DISTRITO FEDERAL

SECRETARIA DE ESTADO DE ECONOMIA DO DISTRITO FEDERAL

# PROCEDIMENTO OPERACIONAL PADRÃO

## ASSOCIAR CARGO EFETIVO AO SERVIDOR (para assinatura)



Histórico de Mudanças		
Data	Descrição	Versão
25/11/2020	Criação do Documento	1.0
28/03/2022	POP	1.1

## Unidade Central de Gestão do Processo Eletrônico e Inovação (UGPEL)

Chefe da Unidade: Lucirene de Almeida Carneiro

## Colaboradores da Unidade Central de Gestão do SEI-GDF

Alysson Costa Lima

Bianca Regina Pereira Cardoso

Fabiana Damasceno Rodrigues da Silva

Graciene Luz Trevizolo

Hérika de Oliveira Cunha Tatagiba

Jader de Almeida Campos Netto

Janaína Ferreira de Sousa

Jane Dourado Arisawa Judici

Rômulo Cardoso Pinheiro

Suzany Pereira Bueno

## Sumário

Unidade Central de Gestão do Processo Eletrônico e Inovação (UGPEL).....	2
Colaboradores da Unidade Central de Gestão do SEI-GDF .....	2
ÍNDICE DE FIGURAS .....	3
I. Introdução .....	4
II. Associar o Cargo ao Usuário .....	4
Menu do SEI-GDF .....	4
Tela de Pesquisa.....	4
Ícone Alterar Usuário .....	5
Ícone Alterar Dados do Contato Associado .....	5
Alterar Contato: Gênero .....	6
Alterar Contato: Cargo .....	7
Alterar Contato: Salvar.....	8
III. Duplicidade de Assinatura .....	9

## ÍNDICE DE FIGURAS

Figura 1 – Menu pesquisar Usuário.....	4
Figura 2 – Tela de Pesquisa .....	4
Figura 3 – Tela de Pesquisa: ícone Alterar Usuário .....	5
Figura 4 – Tela Alterar Usuário: ícone .....	5
Figura 5 – Tela Alterar Contato: Gênero .....	6
Figura 6 – Tela Alterar Contato: Cargo .....	7
Figura 7 – Tela Alterar Contato Salva .....	8
Figura 8 – Tela Alterar Usuário: Salvar .....	9

## I. Introdução

A associação dos cargos aos servidores efetivos tem como objetivo melhorar a performance do sistema e ainda descentralizando a responsabilidade para as Unidades Setoriais.

## II. Associar o Cargo ao Usuário

Para alteração dos dados será necessário o Gestor Setorial acessar o SEI para conseguir associar o cargo efetivo ao usuário e para isso siga as instruções abaixo:

### Menu do SEI-GDF

- 1) Clicar no menu Administração >> Usuários >> Listar.

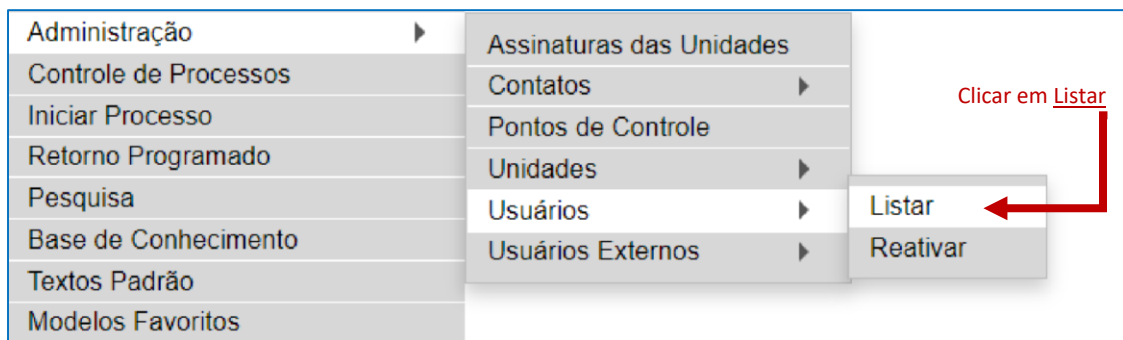


Figura 1 – Menu pesquisar Usuário

### Tela de Pesquisa

- 2) Pesquisar o usuário, por sigla ou nome.

**Usuários**

Selecionar o órgão

Órgão: SEEC

Sigla:

Nome: lucirene

Clicar no botão Pesquisar

Pesquisar Imprimir Fechar

Lista de Usuários (1 registro):





<input checked="" type="checkbox"/>	ID	Sigla	Nome	Órgão	Ações
<input type="checkbox"/>	100184503	00601269224	LUCIRENE DE ALMEIDA CARNEIRO - Matr. 0126922-4	SEEC	  

Figura 2 – Tela de Pesquisa

**DICA:** Para facilitar a pesquisa, selecione o Órgão, no campo Nome digite o nome ou sobrenome e depois clique no botão Pesquisar.

## Ícone Alterar Usuário





3) Clicar no ícone  Alterar Usuário na coluna Ações.

**Usuários**

Pesquisar Imprimir Fechar

Órgão: SEEC Sigla: Nome: lucirene

Lista de Usuários (1 registro):

<input checked="" type="checkbox"/>	ID	Sigla	Nome	Órgao	Ações
<input type="checkbox"/>	100184503	00601269224	LUCIRENE DE ALMEIDA CARNEIRO - Matr.0126922-4	SEEC	   

Ícone: Alterar Usuário

Figura 3 – Tela de Pesquisa: ícone Alterar Usuário

## Ícone Alterar Dados do Contato Associado

4) Clicar no ícone  Alterar Dados do Contato Associado.

**Alterar Usuário**

Salvar Cancelar

**Códigos**

SIP: 100184503

Origem:

☐ Ativar recursos de acessibilidade ?

**Contato Associado**

Sigla: 00601269224

Nome: LUCIRENE DE ALMEIDA CARNEIRO - Matr.0126922-4

Ícone: Alterar Dados do Contato Associado

Figura 4 – Tela Alterar Usuário: ícone

### IMPORTANTE:

O sistema abrirá uma janela pop-Up, verifique se o seu navegador não está bloqueando pop-up.

## Alterar Contato: Gênero

5) Campo Gênero: marcar 1 (uma) opção, feminino ou masculino.

**Alterar Contato** Marcar Feminino ou Masculino

Salvar Cancelar

Tipo: Usuários SEEC

**Natureza**  
☒ Pessoa Física  
☐ Pessoa Jurídica

Sigla: 00601269224

Nome: LUCIRENE DE ALMEIDA CARNEIRO - Matr: 0126922-4

Pessoa Jurídica associada: Secretaria de Estado de Economia do Distrito Federal ☒ Usar endereço associado

Endereço: Anexo do Palácio do Buriti, 6º Andar

Complemento: Bairro: Zona Cívico Administrativa

País: Brasil Estado: DF Cidade: Brasília CEP: 70075-900

**Gênero**  
☒ Feminino  
☐ Masculino

Cargo:

Tratamento: Vocativo:

CPF: RG: Órgão Expedidor: Data de Nascimento:

Matrícula: 0126922-4 OAB: Telefone Fixo: Telefone Celular:

Número do Passaporte: País de Emissão:

E-mail:

Observação:

Figura 5 – Tela Alterar Contato: Gênero

### DICA:

Em caso de dúvida sobre o gênero correto, consulte a unidade de pessoal do seu órgão para confirmação.

## Alterar Contato: Cargo

6) Campo Cargo: Selecionar o cargo efetivo do servidor.

**Alterar Contato**

Selecione na lista o cargo efetivo do Servidor

Tipo: Usuários SEEC

**Natureza**  
☒ Pessoa Física  
☐ Pessoa Jurídica

Sigla: 00601269224

Nome: LUCIRENE DE ALMEIDA CARNEIRO - Matr.0126922-4

Pessoa Jurídica Associada: Secretaria de Estado de Economia do Distrito Federal ☒ Usar endereço associado

Endereço: Anexo do Palácio do Buriti, 6º Andar

Complemento:

Bairro: Zona Cívico Administrativa

País: Brasil Estado: DF Cidade: Brasília CEP: 70075-900

**Gênero**  
☒ Feminino  
☐ Masculino

Cargo:

Tratamento: Vocativo:

CPF: RG: Órgão Expedidor: Data de Nascimento:

Matrícula: 0126922-4 OAB: Telefone Fixo: Telefone Celular:

Número do Passaporte: País de Emissão:

E-mail:

Observação:

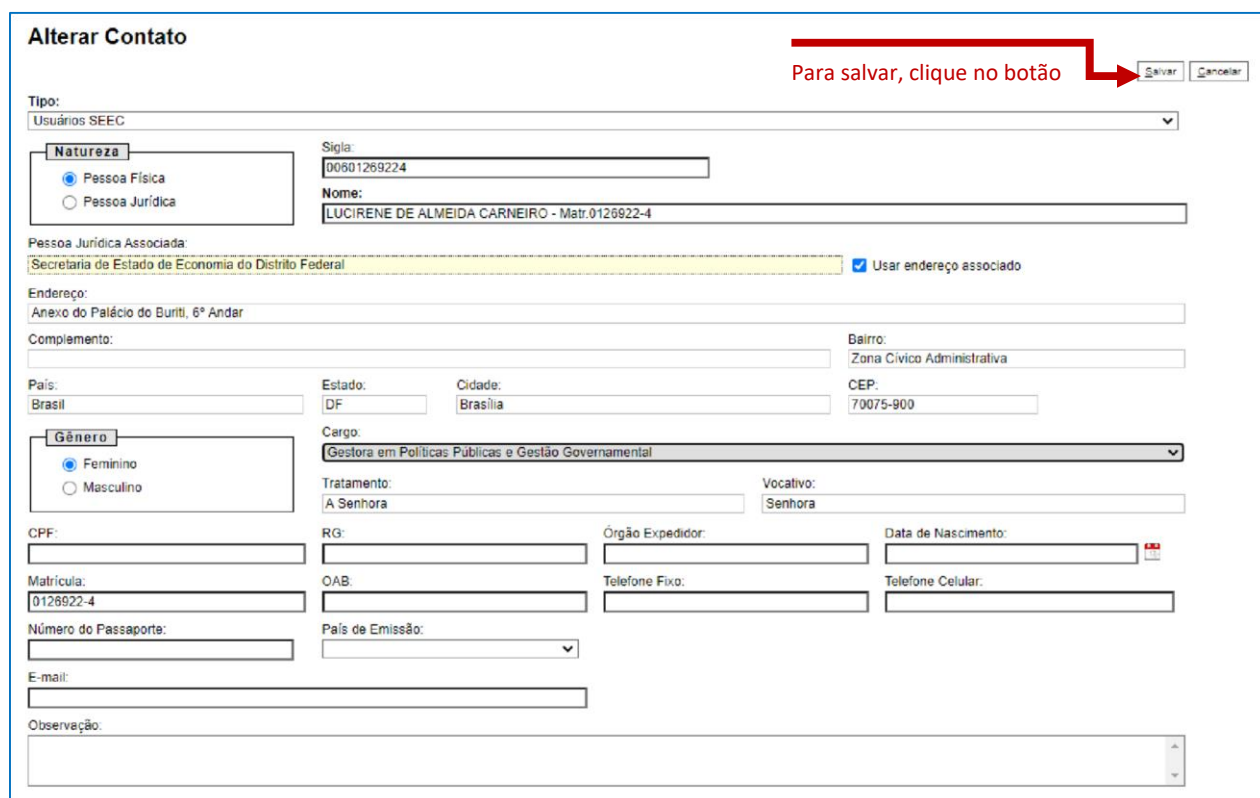
Figura 6 – Tela Alterar Contato: Cargo

## Alterar Contato: Salvar

- 7) Clicar no botão Salvar da tela Alterar Contato;

### DICA:

Aproveite para revisar e atualizar os outros dados.



**Alterar Contato**

Tipo: Usuários SEEC

**Natureza**

☒ Pessoa Física  
☐ Pessoa Jurídica

Sigla: 00801269224  
Nome: LUCIRENE DE ALMEIDA CARNEIRO - Matr.0126922-4

Pessoa Jurídica Associada: Secretaria de Estado de Economia do Distrito Federal ☒ Usar endereço associado

Endereço: Anexo do Palácio do Buriti, 6º Andar

Complemento: Bairro: Zona Cívico Administrativa

País: Brasil Estado: DF Cidade: Brasília CEP: 70075-900

**Gênero**

☒ Feminino  
☐ Masculino

Cargo: Gestora em Políticas Públicas e Gestão Governamental

Tratamento: A Senhora Vocativo: Senhora

CPF: RG: Órgão Expedidor: Data de Nascimento:

Matrícula: 0126922-4 OAB: Telefone Fixo: Telefone Celular:

Número do Passaporte: País de Emissão:

E-mail:

Observação:

Para salvar, clique no botão **Salvar**

Figura 7 – Tela Alterar Contato Salva



8) Clicar no botão Salvar da tela Alterar Usuário.

A imagem mostra a interface de usuário 'Alterar Usuário'. No topo, há o título 'Alterar Usuário'. Abaixo, há duas seções principais: 'Códigos' e 'Contato Associado'. A seção 'Códigos' contém campos para 'SIP:' (com o valor '100184503') e 'Origem:'. A seção 'Contato Associado' contém campos para 'Sigla:' (com o valor '00601269224') e 'Nome:' (com o valor 'LUCIRENE DE ALMEIDA CARNEIRO - Matr 0126922-4'). No canto inferior esquerdo, há uma opção 'Ativar recursos de acessibilidade' com um ícone de interrogação. No canto superior direito, há dois botões: 'Salvar' e 'Cancelar'. Uma seta vermelha grossa aponta do texto 'Clique novamente no botão Salvar' para o botão 'Salvar'.

Figura 8 – Tela Alterar Usuário: Salvar

### IMPORTANTE:

Repetir os passos anteriores para ajustar todos os usuários e servidores efetivos no seu órgão.

## III. Duplicidade de Assinatura

Como a lista das assinaturas do Usuário é composta por:

- a) Assinaturas da Unidade: são as assinaturas cadastradas na unidade de lotação do usuário; e
- b) Cargo: é o cargo efetivo que foi associado ao contato do usuário.

Solicitamos que após associar o cargo efetivo ao usuário de uma mesma unidade, seja realizado o levantamento da Assinatura ajustada.

Após o levantamento, será necessário abrir um chamado (<http://hesk.gdfnet.df.gov.br/sei/>) com as Assinaturas na Unidade que deverão ser excluídas, a fim de que a tela de assinatura de documento do usuário não contenha assinatura em duplicidade.

Sugerimos que os chamados sejam divididos em pequenos blocos, para celeridade no atendimento do mesmo.